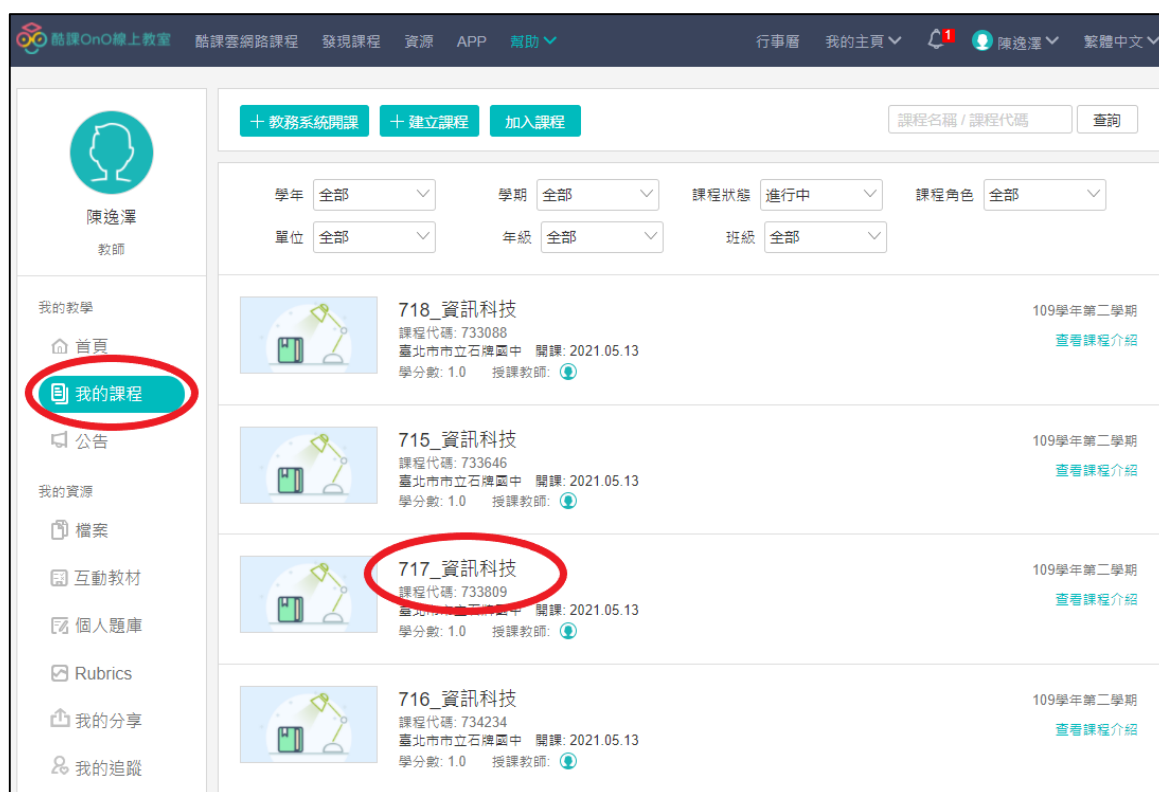


酷課雲教學經驗分享—開課、學習分析、點名紀錄、公告與討論

陳逸澤組長整理

臺、開課：上課前將 Google meet 直播網址放入班級開課頁面

一、首先登錄酷課雲後，按下【我的課程】，再點選開課班級。



二、按下【新增章節】，輸入【章節名稱】，再按下【儲存】。



三、游標移至右邊待出符號按下【編輯】，可以修改【章節名稱】，加上開放直播教學時間。



四、在上方按下新增【學習活動】，或是下方按下【新增學習活動】，再按下【頁面】，輸入上課說明文字。



五、在上方輸入【標題】，中間輸入【頁面內容】，告知學生 Google meet 直播網址，以及今天上課的範圍，作業的內容，繳交作業的方式與期限，若有需要設定開放日期和時間，請在最下方按下的【顯示進階設定】。

編輯頁面

章節 / 單元: 5-2-1 電子琴模擬(一)5/27(週四)09:10-10:10開放線上直播教學

*標題: 5-2-1 電子琴模擬(一)直播教學說明

*頁面內容:

(1)直播教學網址<https://meet.google.com/twf-rsmg-bap>，請同學維持線上教學40分鐘以上

(2)先在桌面建立資料夾【電子琴模擬(1)】，並下載附件教材檔案

(3)開啟PDF教材檔，今天完成192頁至198頁電子琴模擬前半部

(4)修改題，在電子琴上方打上【座姓+姓名的電子琴】，然後將每一個白色按鍵的第二個造型更改色彩，當按下鍵盤時呈現彩色的七彩鍵盤

(5)連上線上版Scratch網站<https://scratch.mit.edu>，最下方將語言改成【繁體中文】，再按下【開始創造】

(6)可以輸入網址<https://scratch.mit.edu/download>，下載並安裝軟體，方便下次上課使用

(7)最後完成Scratch作業，在今天晚上9點前將檔案email至老師的信箱【sp051@ms2.spjh.tp.edu.tw】，檔名為【班級+座號】

恭喜同學完成本課程直播教學與作業

完成指標: ☐ 無 ☒ 有 查看頁面

顯示進階設定

六、可以點選【開放時間】，包括【日期】和【時間】，再按【儲存】。

完成指標: ☐ 無 ☒ 有

隱藏進階設定

時間設定

開放時間: 2021-05-27 09:10

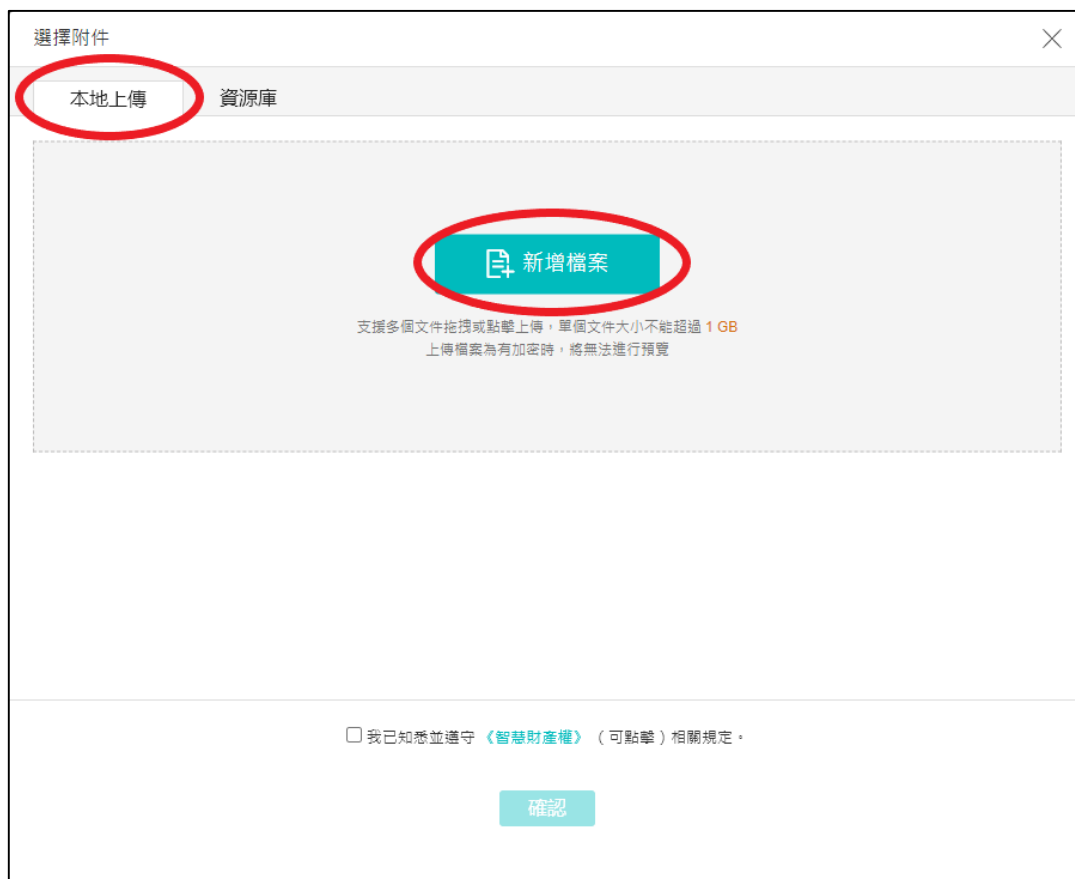
截止時間: ☒ 無截止 ☐ 逾期截止

儲存 取消

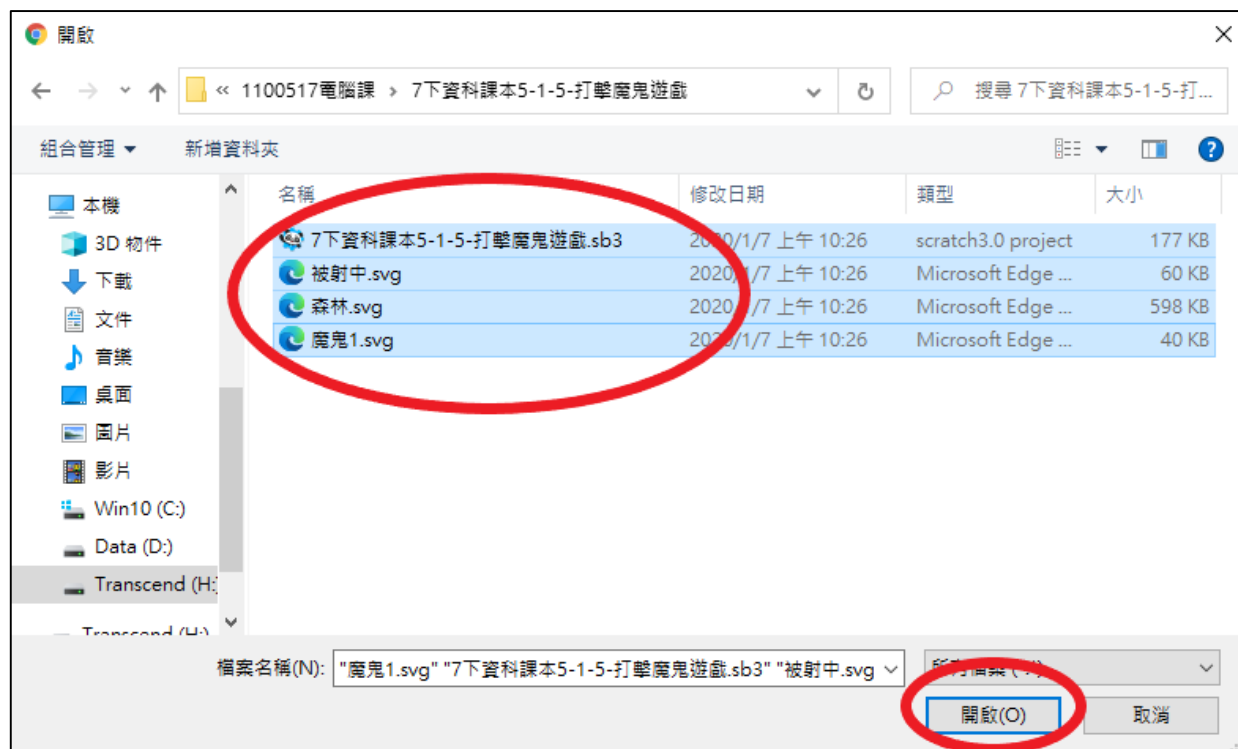
七、再回到前一頁，在上方按下新增【學習活動】，或是下方按下【新增學習活動】，再按下【參考檔案】，新增檔案給學生下載。

八、在上方輸入【標題】，中間輸入【說明】，然後按下【新增檔案】。

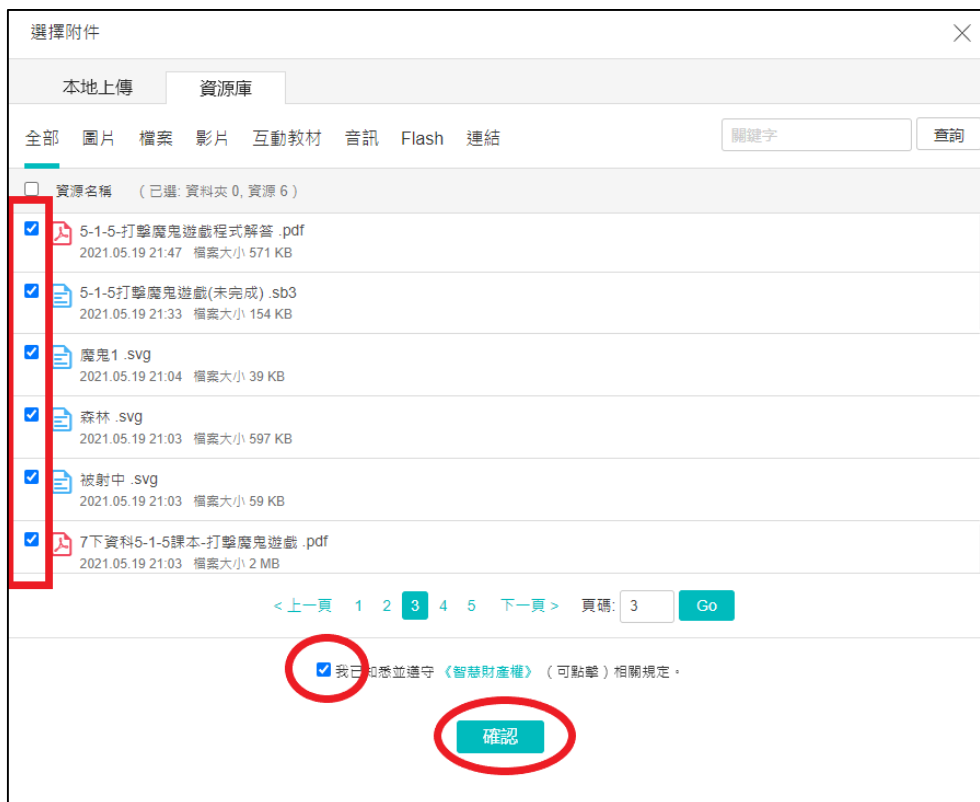
九、在上方按下【本地上傳】，中間再按下【新增檔案】。



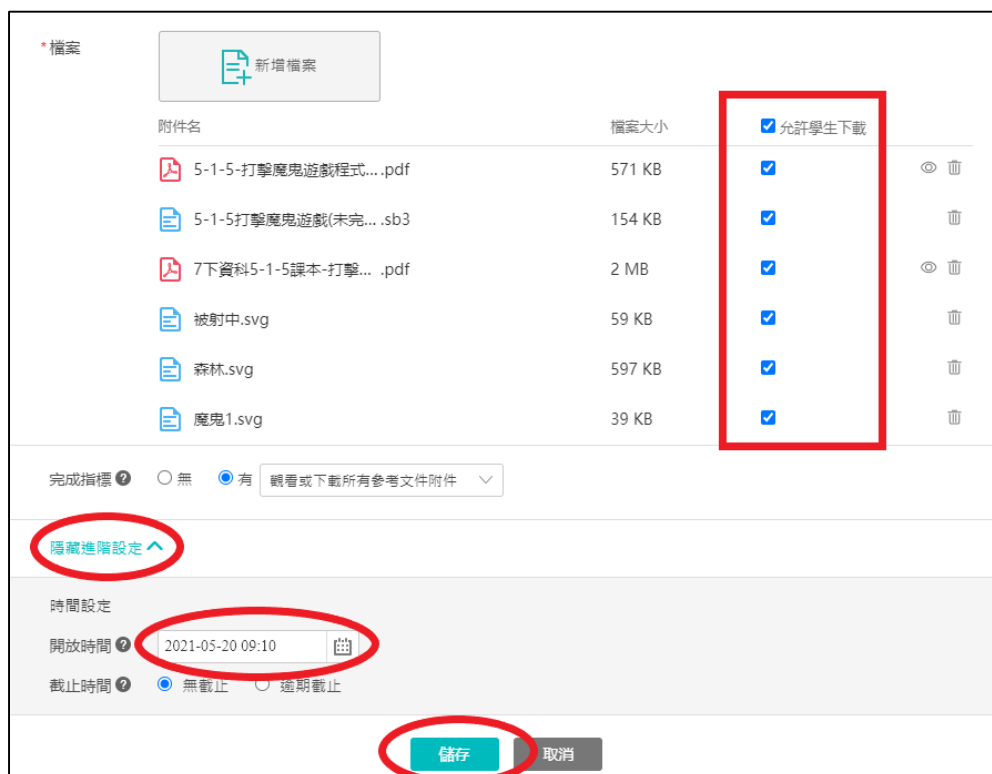
十、點選要提供給學生參考的檔案，再按下【開啟】。



十一、勾選檔案，再勾選【已知悉相關規定】，再按下【儲存】。



十二、記得勾選【允許學生下載】，若有需要設定開放時間，按下【顯示進階設定】，可以點選【開放時間】，包括【日期】和【時間】，再按【儲存】。



十三、可以看到提供學生下載的教學檔案及答案檔案，左上角按下【返回課程】。



十四、可以看到課程尚未開放，等起始時間到了才開放提供學生下載教學檔案及解答。



貳、學習分析：上完課後查看學生上課進入時間與停留時間

一、上完課後在左邊最下方按下【學習分析】。



二、可以查看【近 1 天】，今天上課情形，再按下上方的【訪問情況】。



三、可以在下方看到學生【第一次造訪】、【上次造訪】和【停留時長】，游標移至每一位學生最右邊出現眼睛時，按下【查看】。



四、可以看到該位學生【造訪時間】和【停留時長】，然後在左邊按下【點名紀錄】。



參、點名紀錄：紀錄下學生出席、缺席、事假或病假等請假情形

一、在點名紀錄中按下【新增】。

717_資訊科技 私有

109學年 109學年第二學期 臺北市市立石牌國中 (733809)

課程資訊

章節

公告

班級成員

課程大綱

課程設定

邀請

Email紀錄

按時間查看 依學生查看

+ 新增 匯出 點名成績設定

點名時間

	點名時間	出席	請假	缺席	計分設定	來源	備註
1	2021.05.20 (四) 10:00	30	0	1	不計分	手動點名	

二、設定【點名時間】，點選【計分】或【不計分】，再點選【出席】、【缺席】或【事假】，再於最下方按下【儲存】。

課程資訊

章節

公告

班級成員

課程大綱

課程設定

邀請

Email紀錄

課程活動

教材

作業

線上測驗

討論

互動

分組學習

點名紀錄

教學成果

點名時間 2021-05-26 15:25

點名是否計分 ☐ 計分 ☒ 不計分

提示：點名設定為不計分，則本次點名結果將不納入點名成績的計算

備註

單位 全部 年級 全部 班級 全部

使用者姓名 / 帳號 / 座號

帳號	座號	姓名	單位 / 系級	分組	點名狀態
1	423505-2...	26	臺北市市立石...	-	<input checked="" type="radio"/> 出席 <input type="radio"/> 缺席 <input type="radio"/> 事假
2	423505-2...	27	臺北市市立石...	-	<input checked="" type="radio"/> 出席 <input type="radio"/> 缺席 <input type="radio"/> 事假
3	423505-2...	28	臺北市市立石...	-	<input checked="" type="radio"/> 出席 <input type="radio"/> 缺席 <input type="radio"/> 事假
4	423505-2...	29	臺北市市立石...	-	<input checked="" type="radio"/> 出席 <input type="radio"/> 缺席 <input type="radio"/> 事假
5	423505-2...	30	臺北市市立石...	-	<input checked="" type="radio"/> 出席 <input type="radio"/> 缺席 <input type="radio"/> 事假
6	423505-2...	31	臺北市市立石...	-	<input checked="" type="radio"/> 出席 <input type="radio"/> 缺席 <input type="radio"/> 事假
7	423505-2...	32	臺北市市立石...	-	<input checked="" type="radio"/> 出席 <input type="radio"/> 缺席 <input type="radio"/> 事假
8	423505-2...	33	臺北市市立石...	-	<input checked="" type="radio"/> 出席 <input type="radio"/> 缺席 <input type="radio"/> 事假
9	423505-2...	34	臺北市市立石...	-	<input checked="" type="radio"/> 出席 <input type="radio"/> 缺席 <input type="radio"/> 事假
10	423505-2...	35	臺北市市立石...	-	<input checked="" type="radio"/> 出席 <input type="radio"/> 缺席 <input type="radio"/> 事假
11	423505-2...	36	臺北市市立石...	-	<input checked="" type="radio"/> 出席 <input type="radio"/> 缺席 <input type="radio"/> 事假
12	423505-2...	37	臺北市市立石...	-	<input checked="" type="radio"/> 出席 <input type="radio"/> 缺席 <input type="radio"/> 事假

三、可以看到新增一筆學生的【點名紀錄】，留下學生的學習紀錄，然後按下【公告】。

717_資訊科技 (私有)

109學年 109學年第二學期 臺北市市立石牌國中 (733809)

課程資訊

章節

公告

班級成員

課程大綱

課程設定

按時間查看 依學生查看

+ 新增 匯出 點名成績設定

點名時間

	點名時間	出席	請假	缺席	計分設定	來源	備註	操作
1	2021.05.20 (四) 10:00	30	0	1	不計分	手動點名		

肆、公告：上課前公告上課時間和網址，上課後公告未交作業學生名單

一、點選發佈對象【所有人】，公告標題【未交作業學生座號】，輸入【公告內容】說明文字，勾選是否【同時 Email 通知】，然後在最下方按下【儲存】。

編輯公告

*發佈對象 ☒ 所有人 ☐ 自訂

☐ 同時發佈到其他課程

複製公告內容到其他課程。教師或助教編輯、刪除本公告時，不會同時異動其他課程中的公告

*公告標題 資訊科技5-1-5打擊魔鬼遊戲(已於5/20週四09:10-10:10完成直播上課)未交作業座號

*公告內容

H B I U S A A [Icons]

5-1-5打擊魔鬼遊戲(已於5/20週四09:10-10:10完成直播上課)
未交作業座號12,33,37,41,另38在email中未寄出附件作業檔案。
同學仍可補交作業,完成後請email至
老師信箱sp051@ms2.spjh.tp.edu.tw

公告附件 新增檔案

☐ 同時 Email 通知

二、可以看到這次上課未交作業的學生座號公告於班上公告頁面。

717_資訊科技 私有

109學年 109學年第二學期 臺北市市立石牌國中 (733809)

課程資訊

公告

公告發佈時間 不指定 - 不指定

資訊科技5-1-5打擊魔鬼遊戲(已於5/20週四09:10-10:10完成直播上課)未交作業座號 (已更新)

2021.05.23 17:19 更新於: 2021.05.23 17:19 所有人

5-1-5打擊魔鬼遊戲(已於5/20週四09:10-10:10完成直播上課)

未交作業座號12,33,37,41,另38在email中未寄出附件作業檔案,

同學仍可補交作業,完成後請email至

老師信箱sp051@ms2.spjh.tp.edu.tw

三、若以學生身份進入可以看到未交作業名單已公告在班級公告欄，另外也看到其他科老師公告直播網址。

學生

課程公告 機構公告

學年 全部 學期 全部 單位 全部 年級 全部 班級 全部 課程 全部

公告發佈時間 不指定 - 不指定 公告標題

6月2日星期三音樂課線上直播

717_音樂 2021.05.29 16:07 所有人

時間: 6月2日 8:30-9:15

地點: <https://meet.google.com/uzm-bdat-oev>

老師會進行線上點名，請準時出席

資訊科技5-2-1電子琴模擬(一)(已於5/27週四09:10-10:10完成直播上課)未交作業座號 (已更新)

717_資訊科技 2021.05.29 00:07 更新於: 2021.05.29 12:39 所有人

5-1-5打擊魔鬼遊戲(已於5/27週四09:10-10:10完成直播上課)

未交作業座號2,5,12,29,30,33,40,41,

另外請37,38重寄作業

同學仍可補交作業,完成後請email至

老師信箱sp051@ms2.spjh.tp.edu.tw

資訊科技5-1-5打擊魔鬼遊戲(已於5/20週四09:10-10:10完成直播上課)未交作業座號 (已更新)

伍、討論：與學生互動，回答學生的提問

一、若以學生身份進入可以在該課程中按下【討論】，再按下【公開討論】，向老師詢問直播網址，或是詢問作業內容，或是詢問題目如何計算等問題。

717_資訊科技

109學年 109學年第二學期 臺北市市立石牌國中

授課老師 

班級成員 

目前學習進度 25 %  進度大綱 5-2-1電子琴模擬(一)直播

章節 公告 課程大綱 教材 作業 線上測驗 **討論** 互動 分組學習

討論區名稱	討論形式	發文 / 文章 / 回覆	未讀 / 未讀文章 / 未讀回覆
通用討論區	公開討論	0 / 0 / 0	0 / 0 / 0
截止: 無截止日期			

二、按下【發表文章】。

< 返回

通用討論區

文章類型 最後更新時間 ~ 文章標題 / 發布者姓名 / 帳號

+ 發表文章



暫時還沒相關文章，說點什麼吧

發表文章

三、輸入【標題】和【內容】，然後按下【儲存】。

發表文章

標題

直播網址為何?

內容

H B I U S A A [formatting icons]

請問老師，今天資訊課程的直播網址為何？

檔案

新增檔案

儲存 取消

四、再回到以教師的身份登入，按下【我的課程】，然後再按下【任教班級課程】。

陳逸澤 教師

我的教學

首頁

我的課程

公告

我的資源

檔案

互動教材

個人題庫

Rubrics

我的分享

我的追蹤

+ 教務系統開課 + 建立課程 加入課程

課程名稱 / 課程代碼 查詢

學年 全部 學期 全部 課程狀態 進行中 課程角色 全部

單位 全部 年級 全部 班級 全部

	718_資訊科技 課程代碼: 733088 臺北市市立石牌國中 開課: 2021.05.13 - 課程結束日期: 2021.07.31 學分數: 1.0 授課教師: [teacher icon]	109學年第二學期 查看課程介紹
	715_資訊科技 課程代碼: 733646 臺北市市立石牌國中 開課: 2021.05.13 - 課程結束日期: 2021.07.31 學分數: 1.0 授課教師: [teacher icon]	109學年第二學期 查看課程介紹
	717_資訊科技 課程代碼: 733809 臺北市市立石牌國中 開課: 2021.05.13 - 課程結束日期: 2021.07.31 學分數: 1.0 授課教師: [teacher icon]	109學年第二學期 查看課程介紹
	716_資訊科技 課程代碼: 734234 臺北市市立石牌國中 開課: 2021.05.13 - 課程結束日期: 2021.07.31 學分數: 1.0 授課教師: [teacher icon]	109學年第二學期 查看課程介紹

五、按下【討論】。

課程資訊

[+ 章節](#)
[+ 學習單元](#)
[+ 學習活動](#)
[...](#)
 類型：全部

5-1-5打擊魔鬼遊戲(已於5/20週四09:10-10:10完成直播上課)未交作業座號12,33,41

 5-1-5打擊魔鬼遊戲直播教學

 5-1-5打擊魔鬼遊戲教材檔 [查看檔案](#)

+ 新增學習活動

5-2-1電子琴模擬(一)(已於5/27週四09:10-10:10完成直播上課)未交作業座號2,5,12,29,30,33,40,41,另外...

 5-2-1電子琴模擬(一)直播教學說明

 5-2-1電子琴模擬(一)教材檔案 [查看檔案](#)

+ 新增學習活動

+ 新增章節

課程活動

[教材](#)
[作業](#)
[線上測驗](#)
[討論](#)
[互動](#)
[分組學習](#)

六、再按下【公開討論】。

717_資訊科技 私有

109學年 109學年第二學期 臺北市市立石牌國中 (733809)

搜尋課程

課程資訊

[+ 新增](#)
 排序：建立日期

討論區名稱	討論形式	發文 / 文章 / 回覆	未讀 / 未讀文章 / 未讀回覆	造訪量
通用討論區	公開討論	1 / 1 / 0	1 / 1 / 0	3
截止：無截止日期				

課程活動

[教材](#)
[作業](#)

七、按下【文章標題】，點出信件內容。

717_資訊科技 私有 瀏覽課程

109學年 109學年第二學期 臺北市市立石牌國中 (733809)

< 返回

通用討論區 + 發表文章 匯出


文章類型 全部 最後更新時間 開始日期 ~ 截止日期 文章標題 / 發布者姓名 / 帳號

1 - 1 of 1 項目

文章	發佈者	最後更新	未讀回覆	回覆	點讚數	造訪量
直播網址為何?		2021.05.29 20:00	0	0	0	0

八、針對學生的題內容，在【回覆】欄內輸入回覆內容，再按下【發表回覆】，回答學生的提問。


直播網址為何? 編輯

 2021.05.29 20:00

請問老師，今天資訊課程的直播網址為何？

0 回覆 0 讚 0 未讀

回覆(0)

 H B I U S A A 今天資訊課程的直播教學網址<https://meet.google.com/twf-rsmg-bap>

新增檔案

發表回覆